




“El saber de mis hijos
hará mi grandeza”

PORTAL DE TRAYECTORIAS ESCOLARES

¿QUÉ ES EL PORTAL DE TRAYECTORIAS?



- Sitio web creado en *SharePoint* de Microsoft®
- Es un lugar seguro donde almacenar, organizar y compartir información desde cualquier dispositivo, así como acceder a ella.
- Requerimientos para su uso:
 - Explorador web, como Microsoft Edge, Google Chrome o Mozilla Firefox.
 - Su cuenta de correo electrónico con dominio “@unison.mx”
 - ❖ Ejemplo: dae@unison.mx



El espacio es administrado por la
Dirección de Apoyo a Estudiantes



**Contribuyen con insumos
de información:**

Dirección de Tecnologías de la Información

Dirección de Planeación y Evaluación

Dirección de Servicios Escolares

Dirección de Apoyo a Estudiantes

Dirección de Apoyo a Programas Educativos

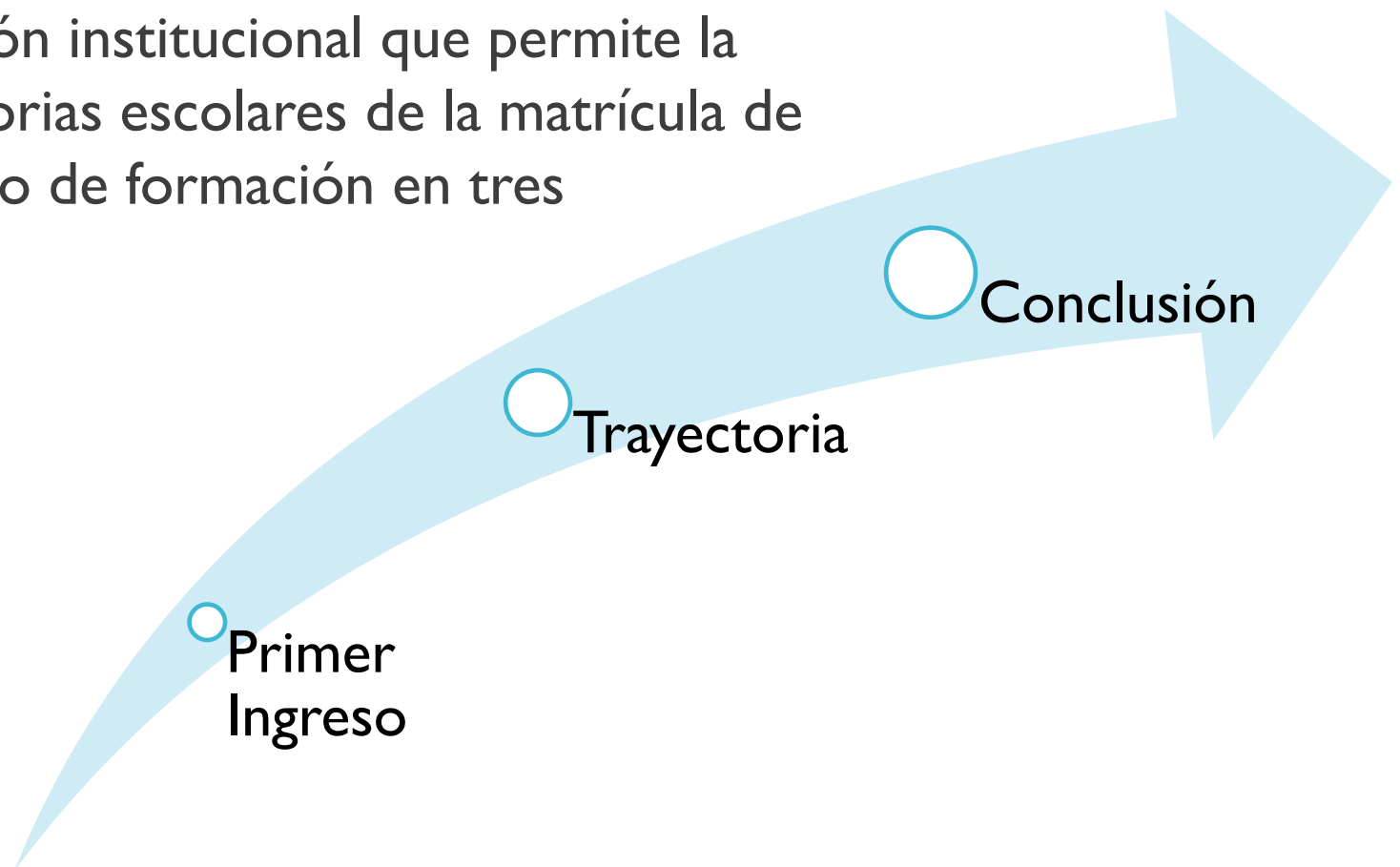
TIENEN ACCESO AL PORTAL DE TRAYECTORIAS:



CONTENIDO

El portal concentra información institucional que permite la caracterización de las trayectorias escolares de la matrícula de licenciatura durante el proceso de formación en tres momentos:

- I. Primer ingreso
- II. Trayectoria (Permanencia)
- III. Conclusión (Egreso)



PRIMER INGRESO



I. Primer Ingreso

- *Resultados del examen de admisión*
 - *Solicitudes (aspirantes)*
 - *Primer ingreso (estudiantes)*
- *Perfil de ingreso*
 - *Cuestionario de primer ingreso*
 - *Tabulados y gráficos*


TRAYECTORIA



II. Trayectoria Escolar (Permanencia)

- *Matrícula*
- *Reporte histórico*
- *Indicadores intermedios de resultado*
- *Materias de mayor reprobación*
- *Tipología de trayectorias*
- *Información del Programa de Tutorías*
- *Información del Programa de Apoyo Académico a Estudiantes Indígenas*
- *Información sobre Estudiantes con Discapacidad*

EGRESO



III. Egreso

- *Indicadores de conclusión*
 - *Eficiencia terminal de egreso por cohorte (ETEC)*
 - *Eficiencia de titulación por cohorte (ETTC)*
- *Resultados del EGEL-CENEVAL*
- *Padrón-EGEL de programas de alto rendimiento académico*
- *Estudios*
 - *De egresados*
 - *De empleadores*

ACCESO

Ingresar a la página de la Dirección de Apoyo a Estudiantes:

- www.dae.unison.mx

Click en el ícono de

- *Portal de Trayectorias*



ACCESO

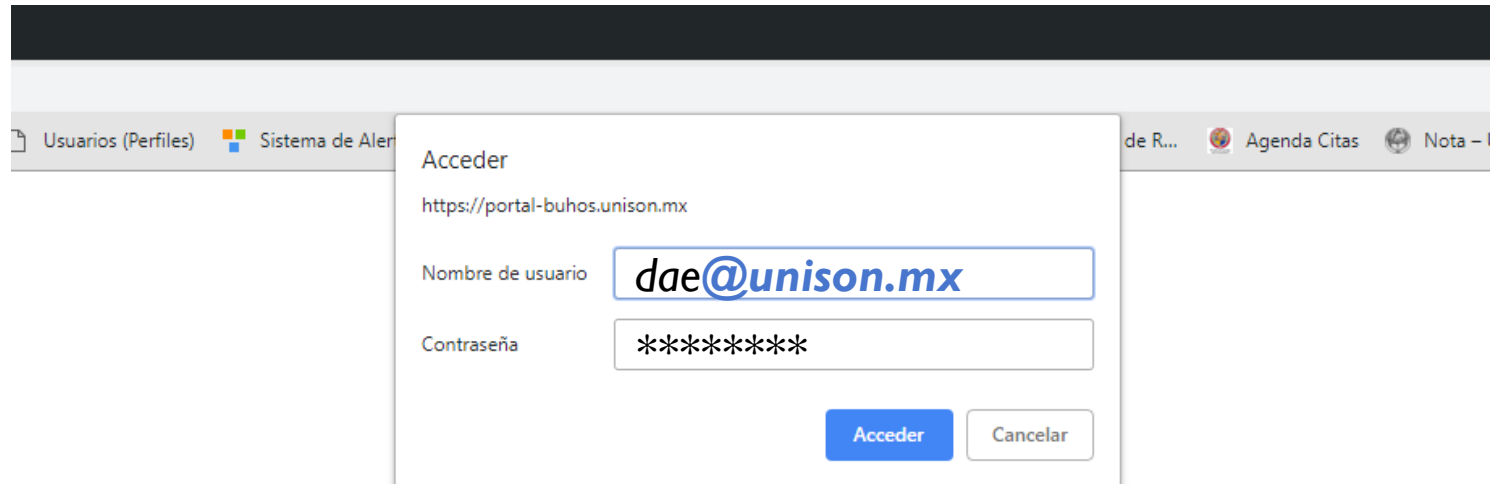


También puede ingresar la siguiente dirección directamente en el explorador web:

<https://portal-buhos.unison.mx/sites/trayectorias>

ACCESO

- El **nombre de usuario** es su cuenta de correo electrónico con dominio [@unison.mx](mailto:dae@unison.mx)
- La **contraseña** es la misma que utiliza para ingresar a dicho correo.



The screenshot shows a web browser window with a dark header bar. Below the header, there is a navigation bar with links: "Usuarios (Perfiles)", "Sistema de Alertas", "de R...", "Agenda Citas", and "Nota - I". A modal dialog box titled "Acceder" is centered on the screen. The dialog box has a title bar with the URL "https://portal-buhos.unison.mx". It contains two input fields: "Nombre de usuario" with the text "dae@unison.mx" and "Contraseña" with the text "*****". At the bottom right of the dialog box, there are two buttons: "Acceder" (blue) and "Cancelar" (white).

VISTA DEL PORTAL

SharePoint

NAVEGAR PÁGINA

EDITAR VÍNCULOS

Portal de Trayectorias Escolares

DIRECCION DE APOYO A ES

COMPARTIR SEGUIR EDITAR

Buscar este sitio

PORTAL DE TRAYECTORIAS ESCOLARES

En apoyo a las unidades académicas, este portal concentra información institucional que permite la caracterización de las trayectorias escolares de la matrícula de licenciatura durante el proceso de formación, en tres momentos: *ingreso, permanencia y conclusión*.

Mediante el análisis de la información disponible, las instancias de coordinación podrán proponer y ejecutar medidas académicas y administrativas orientadas a mejorar el desempeño y los resultados de los estudiantes universitarios.

- INICIO
- PRIMER INGRESO
 - Examen de admisión
 - Perfil de ingreso
- TRAYECTORIA ESCOLAR
 - Matrícula
 - Reporte histórico
 - Indicadores intermedios de resultado
 - Materias de mayor reprobación
 - Tipología de trayectorias
 - Información del programa de tutorías
 - Programa de apoyo académico a estudiantes indígenas
 - Estudiantes con discapacidad
 - Estudios de estudiantes
- EGRESO
 - Indicadores de conclusión
 - Examen general de egreso de la licenciatura
 - Padrón-EGEL
 - Estudios de egresados
- MARCO DE REFERENCIA
 - Papelera de reciclaje

PORTAL DE TRAYECTORIAS ESCOLARES



"El saber de mis hijos
hará mi grandeza"

Dirección de Apoyo a Estudiantes

Universidad de Sonora

Campus Hermosillo

Edificio 8 A

dae@unison.mx

Tel. 6622592148